



經濟部標準檢驗局

計量學習服務網

系統操作手冊

客服專線：(02)6608-8668#5
(2020年修訂)


01

平台登入

- 一、[如何註冊](#) 
- 二、[忘記密碼](#) 
- 三、[忘記帳號](#) 

02

數位課程

- 一、[進行線上學習](#) 
- 二、[查詢學習時數](#)
[/ 繼續教育點數](#) 

03

線上考試

- 一、[如何線上報名](#) 
- 二、[查詢報名狀況](#) 
- 三、[如何考試](#) 
- 四、[練習模擬試題](#) 

平台登入：如何註冊(1/1)

點選【加入會員】，並依網頁指示進行「網路學園會員申請同意書」確認及會員資料填寫。

BSMI 經濟部標準檢驗局 計量學習服務網 Bureau of Standards, Metrology and Inspection, M.O.E.A.

網站導覽 | 操作手冊 | 繼續教育點數查詢方式 | 線上客服

國家標準時間 2020/05/15 13:35:15

劃一度量衡

WELCOME

確保量測準確

會員登入

請輸入帳號

請輸入密碼

登入 忘記密碼

加入會員

請輸入關鍵字 搜尋課程

最新消息

【公告】客服中心

網路學園會員申請同意書

歡迎來到網路學園會員中心！為保障您的權益，請於註冊成為網路學園會員並使用服務前，詳細閱讀本同意書所有內容，尤其當您在線上點選「同意」鍵，表示您已註冊為網路學園會員或同意使用網路學園所提供之任何服務，即視為您已閱讀本同意書，並同意遵守以下所有同意書之會員規範。

- 遵守會員規範及法律規定
您瞭解您於網路學園註冊成為會員後，可使用網路學園服務。當會員使用網路學園服務時，即表示同意接受網路學園之會員規範及所有注意事項之拘束，並遵守當地之法律規定。
- 服務簡介
網路學園係透過網際網路提供會員各項網路資訊服務。會員必須自行配備上網所需之各項電腦設備，以及負擔接上網際網路之費用及電話費用。
2.1 基於網路學園所提供之各項服務，您同意於註冊時提供完整詳實且符合真實之個人資料，您所登錄之資料事後有變更時，應隨時於線上更新之。
2.2 您提供之個人資料若有填寫不實，或原所登錄之資料已不符合真實而未更新，或有任何誤導之嫌，網路學園保留隨時終止您會員資格及使用各項服務資格之權利。
2.3 如果您提供之個人資料違反或破壞網路學園服務宗旨，網路學園保留隨時終止您會員資格及使用各項服務資格之權利。
- 會員規範之修改
網路學園保留隨時修改本會員公告修改之事實，不另作會員個別通知。服務。如果會員繼續使用網路學園服務，則受其約束。
- 服務之停止與更改
網路學園保留隨時停止或且無需事先通知會員。無論任何情形，就停止、不便或損害，網路學園對任何會員或第3.1 於發生下列情形之一時，網路學園有權停止對網路學園之電子通信設備進行必要之保護：* 發生突發性之電子通信設備故障時；* 由於網路學園所申請之電子通信服務不問；* 由於天災等不可抗力之因素致使網路學園。4.2 會員應瞭解並同意，網路學園可能因公司之故障或失靈、或人為操作上之疏失而全部或儲存上之錯誤、或遭第三人侵入系統篡改。

我同意 我不同意 個資管理

填寫資料

※ 必須填寫
※ 任意填寫其中一欄填寫

帳號 **	<input type="text"/>	帳號為個人網路身分，註冊後不可更改。 帳號最少 2 個字最多 20 個字。帳號除了第一字元為字母，數字，其餘的為字母，數字，圓點，減號，_，只能出現一次，且不能一個字元，大小寫有別。
密碼 **	<input type="password"/>	建議您的密碼設為英文、數字及特殊符號組合(如@#%&*A)，長度為八個字元以上，以確保您的資料安全性！
確認密碼 **	<input type="password"/>	再次確認密碼是否正確。
姓氏 **	<input type="text"/>	
名字 **	<input type="text"/>	
性別	<input type="radio"/> 女生 <input type="radio"/> 男生	
生日	<input type="text"/>	請以國曆出生年加上1911 即是西元年。
身分證號碼	<input type="text"/>	
E-mail Address **	<input type="text"/>	務必填寫正確，以免錯過重要消息。
Homepage	<input type="text"/>	
電話 (家) *	<input type="text"/>	記得填寫區號號碼
傳真 (家)	<input type="text"/>	記得填寫區號號碼
地址 (家)	<input type="text"/>	記得填寫郵遞區號
電話 (公司) *	<input type="text"/>	記得填寫區號號碼
傳真 (公司)	<input type="text"/>	記得填寫區號號碼
地址 (公司)	<input type="text"/>	記得填寫郵遞區號
行動電話 *	<input type="text"/>	
公司或學校	<input type="text"/>	



返回
目錄

平台登入：忘記密碼(1/1)

點選【忘記密碼】，並依網頁指示填入註冊資訊，進行密碼查詢，系統將以電郵傳送新密碼。

BSMI 經濟部標準檢驗局 計量學習服務網
Bureau of Standards, Metrology and Inspection, M.O.E.A.

網站導覽 | 操作手冊 | 繼續教育點數查詢方式 | 線上客服

國家標準時間 ▶ 2020/05/15 13:35:15

劃一度量衡 WELCOME 確保量測準確

會員登入

請輸入帳號

請輸入密碼

登入 忘記密碼

加入會員

請輸入關鍵字 搜尋課程

BSMI 經濟部標準檢驗局 計量學習服務網
Bureau of Standards, Metrology and Inspection, M.O.E.A.

查詢密碼

帳號：

E-mail：

查詢 回首頁

隱私權及網站安全政策 | 網站資料開放宣告



系統將以電郵傳送新密碼

平台登入：忘記帳號^(1/1)

當以【忘記密碼】查詢，但查詢結果與註冊帳號不符時，請逕洽客服專線協助處理。



客服專線：(02)6608-8668#5

數位課程：進行線上學習(1/3)

①【登入】系統後，於預設畫面【個人區/我的課程/全校課程】中，勾選所需各個單頁所顯示之課程後，按下「送出選課單」按鈕，網頁顯示成功加入選課清單訊息。

The screenshot displays the 'e-Learning' system interface. The top navigation bar includes '個人區' (Personal Area), '計量技術考試區(乙級)' (Metrology Technical Examination Area (Grade B)), '計量技術考試區(甲級)' (Metrology Technical Examination Area (Grade A)), and '公共廣場' (Public Plaza). The '個人區' tab is selected. Below it, a sub-menu shows '我的課程' (My Courses), '我的學習中心' (My Learning Center), '我的設定' (My Settings), '我的考試' (My Exams), '我的學習歷程' (My Learning History), '行事曆' (Calendar), '筆記本' (Notebook), and '訊息中心' (Message Center). The '我的課程' tab is highlighted. On the left sidebar, the '計量學習服務網' (Metrology Learning Service Network) is listed with options for '計量學' (Metrology), '品質管理' (Quality Management), '度量衡行政與法規' (Metrology Administration and Regulations), and 'eBook(可採認閱讀時數)' (eBook (Recognizable Reading Hours)). The main content area shows the '全校課程' (All Courses) tab selected. A search bar is present with the text '課程名稱：輸入課程名稱關鍵字' (Course Name: Enter course name keyword) and buttons for '搜尋' (Search), '取消查詢條件' (Cancel search conditions), and '顯示查詢條件' (Display search conditions). Below the search bar, there are buttons for '全選' (Select All), '頁次：1' (Page: 1), '首頁' (Home), '上頁' (Previous Page), '下頁' (Next Page), '末页' (Last Page), '送出選課單' (Submit Course List), '查看選課結果' (View Course Results), and '恢復預設排序' (Restore default sorting). A table of courses is displayed with columns: '課程名稱' (Course Name), '報名起迄日期' (Registration Period), '上課起迄日期' (Class Period), '開課教師' (Instructor), '旁聽說明' (Audience Information), '報名說明' (Registration Information), '詳細' (Details), and '最愛' (Favorites). Two courses are selected with checkboxes: '108年國際單位SI新標準建置成果及服務說明會' (108th International SI Unit New Standard Building Results and Service Introduction Meeting) and '水量計相關國際規範' (Water Meter Related International Standards). A confirmation message box is displayed at the bottom right, stating 'metrology.bsmi.gov.tw 顯示 加入選課清單成功' (metrology.bsmi.gov.tw display Add to course list successfully) with a '確定' (Confirm) button.

	課程名稱	報名起迄日期	上課起迄日期	開課教師	旁聽說明	報名說明	詳細	最愛
<input checked="" type="checkbox"/>	108年國際單位SI新標準建置成果及服務說明會	從即日起到無限期	從即日起到無限期	財團法人工業技術研究院量	可旁聽	歡迎報名		★
<input checked="" type="checkbox"/>	水量計相關國際規範	從即日起到無限期	從即日起到無限期					

數位課程：進行線上學習(2/3)

② 選課成功後，網頁會顯示選課結果，並可在【我的課程】下拉式選單看到所選的課程。

The screenshot displays the e-Learning system interface. At the top, there is a navigation bar with tabs for '個人區' (Personal Area), '計量技術考試區(乙級)' (Measurement Technology Exam Area (Grade B)), '計量技術考試區(甲級)' (Measurement Technology Exam Area (Grade A)), and '公共廣場' (Public Plaza). Below this, a secondary navigation bar contains links for '我的課程' (My Courses), '我的學習中心' (My Learning Center), '我的設定' (My Settings), '我的考試' (My Exams), '我的學習歷程' (My Learning History), '行事曆' (Calendar), '筆記本' (Notebook), and '訊息中心' (Message Center).

The '我的課程' (My Courses) dropdown menu is highlighted with a red box and a red arrow pointing to it. The dropdown menu lists the following courses:

- 我的課程
- 我的課程
- 雷達、雷射測速儀教育訓練
- 2019年世界計量日-國際計量發展趨勢論壇
- 水量計相關國際規範
- 108年國際單位SI新標準建置成果及服務說明會

The '選課結果' (Course Selection Results) page is also shown, displaying a table of selected courses. The table has five columns: '課程名稱' (Course Name), '報名起迄日期' (Registration Period), '上課起迄日期' (Class Period), and '選課結果' (Selection Result). The table lists the following courses:

課程名稱	報名起迄日期	上課起迄日期	選課結果
108年國際單位SI新標準建置成果及服務說明會	從即日起到無限期	從即日起到無限期	已經選讀此門課了
水量計相關國際規範	從即日起到無限期	從即日起到無限期	此課程不需審核加入此門課了
2019年世界計量日-國際計量發展趨勢論壇	從即日起到無限期	從即日起到無限期	此課程不需審核加入此門課了
雷達、雷射測速儀教育訓練	從即日起到無限期	從即日起到無限期	此課程不需審核加入此門課了
108年國際單位SI新標準建置成果及服務說明會	從即日起到無限期	從即日起到無限期	此課程不需審核加入此門課了

A red arrow points from the text '點選一門想上的數位課程' (Click on a digital course you want to take) to the '108年國際單位SI新標準建置成果及服務說明會' course in the dropdown menu.

數位課程：進行線上學習(3/3)

③選擇一門課程後，點選【開始上課】，即可進行線上學習，並開始紀錄數位學習時數。



離開頁面後，系統將會
自動停止學習時數計時。

數位課程：查詢學習時數 / 繼續教育點數 (1/2)

- ①【登入】系統後，於預設畫面【個人區】中，選擇頁籤【我的學習歷程】，並於「條件選用」欄點選「時間」，再選擇依證書有效日期(未逾期者)或自訂時間(證書逾期者)進行查詢。



The screenshot displays the e-Learning system interface. At the top, the 'Personal Area' (個人區) is highlighted with a red box. Below it, the 'My Learning History' (我的學習歷程) tab is selected, also highlighted with a red box. The 'Conditions' (條件選用) section is expanded, showing 'Time' (時間) selected with a radio button. The date range is set from 2019 to 2021, with the 'Send Query' (送出查詢) button highlighted with a red box.

e-Learning

個人區 | 計量技術考試區(乙級) | 計量技術考試區(甲級) | 公共廣場

我的課程 | 我的學習中心 | 我的設定 | 我的考試 | 我的學習歷程 | 行事曆 | 筆記本 | 訊息中心

PM 02:33

▶ 測試用帳號 測試用帳號，這是您第 18 次進入這裡
▶ 上次來自於：117.56.181.49

▶ 上次進入時間是：2020-05-18 13:59:05
▶ 上站累積的時間是：01 小時 33 分 15 秒

繼續教育總點數 | 證書紀錄

條件選用 | 條件名稱 | 條件設定

☐ 訓練名稱

☒ 時間

☐ 依證書有效日期

☒ 自訂時間 2019 ▼ 年 1 ▼ 月 1 ▼ 日 ~ 2021 ▼ 年 12 ▼ 月 31 ▼ 日

送出查詢

數位課程：查詢學習時數 / 繼續教育點數 (2/2)

②查詢結果包含實體課程時數、線上課程時數，以及繼續教育總時數，如點選實體、線上課程時數，網頁便會顯示相關明細。

繼續教育點數

【實體點數+線上點數(超過上限者，以上限採計)】

查詢結果		
實體課程時數	線上課程時數	繼續教育總時數
0	20	20

顯示上課明細

線上課程時數 ?				
課程名稱	最後上課時間	上課次數	閱讀時間	換算點數
呼氣酒精測試器及分析儀檢定檢查技術規範教育訓練	2020-04-01 11:52:32	9	00:09:32	
水量計相關國際規範	2020-04-01 11:51:53	5	00:15:21	
水量計原理、法規暨實務介紹	2020-04-01 11:50:58	10	00:09:59	
法定度量衡單位宣導動畫	2020-03-26 13:35:55	7	00:15:55	

線上考試：如何線上報名 (1/11)

- ①【登入】系統後，如欲報名乙級考試，請選擇頁籤【計量技術考試區(乙級)】或如欲報名甲級考試，請選擇頁籤【計量技術考試區(甲級)】。

The screenshot shows the BSMI e-Learning system interface. The top navigation bar includes links for '網站導覽', '操作手冊', '繼續教育點數查詢方式', and '線上客服'. The main header area features the '劃一度量衡' logo and a 'WELCOME' message. On the left, a '會員登入' (Member Login) box is highlighted with a red rectangle, containing fields for '請輸入帳號' (Please enter account) and '請輸入密碼' (Please enter password), along with '登入' (Login) and '忘記密碼' (Forgot password) buttons. The main content area is divided into two sections: '個人區' (Personal Area) and '公共廣場' (Public Plaza). The '個人區' section has a red box around the '計量技術考試區(乙級)' (Measurement Technology Exam Area (Grade B)) and '計量技術考試區(甲級)' (Measurement Technology Exam Area (Grade A)) tabs. The '公共廣場' section contains a list of courses under the '我的最愛' (My Favorites) tab. A yellow speech bubble points to the '計量技術考試區(乙級)' tab with the text '乙級考試報名' (Grade B Exam Registration), and a green speech bubble points to the '計量技術考試區(甲級)' tab with the text '甲級考試報名' (Grade A Exam Registration).

課程名稱	開始上課	截止上課	新佈告	未繳作業	未寫
108年國際單位SI新標準建置成果及服務說明會	即日起	無限期	0	0	
水量計相關國際規範	即日起	無限期	0	0	
2019年世界計量日-國際計量發展趨勢論壇	即日起	無限期	0	0	

線上考試：如何線上報名 (2/11)

②進入乙級(或甲級)考試區後，請選擇頁籤【報名中心】。

The screenshot shows the 'e-Learning' system interface. The top navigation bar includes tabs for '考試中心' (Exam Center), '報名中心' (Registration Center), '練習專區' (Practice Area), '個人區' (Personal Area), and '訊息廣場' (Message Plaza). The '報名中心' tab is highlighted with a red box. Below the navigation bar, the '我的考試' (My Exams) section displays user information and login history. On the left, a calendar for May 2020 shows the 18th as the current date. On the right, the '最新考試消息' (Latest Exam News) section lists upcoming exams for 106th year, including North, Central, and South regions. The '我的考試' (My Exams) section is partially visible at the bottom.

我的考試

考試中心 報名中心 練習專區 個人區 訊息廣場

我的考試中心 我的考試

AM 09:26

▶ 測試用帳號測試用帳號，這是您第 15 次進入這裡
▶ 上次來自於：117.56.181.49

▶ 上次進入時間是：2020-05-18 09:14:17
▶ 上站累積的時間是：01 小時 01 分 26 秒

• 個人行事曆

2020年05月份

日	一	二	三	四	五	六
					1	2
3	4	5	6	7	8	9
10	11	12	13	14	15	16
17	18	19	20	21	22	23
24	25	26	27	28	29	30
31						

• 最新考試消息

- 106年度北區/(106年度北區)乙級計量技術人員考試
- 106年度北區/(106年度北區)乙級計量技術人員考試--第一場次
- 106年度北區/(106年度北區)乙級計量技術人員考試--第二場次
- 106年度中區/(106年度中區)乙級計量技術人員考試--第一場次
- 106年度南區/(106年度南區)乙級計量技術人員考試--第一場次

• 我的考試

※可能因瀏覽器設定或版本等因素，會跳出新的網頁視窗，此時可略過(或關閉)該新網頁視窗。

線上考試：如何線上報名 (3/11)

③選擇【線上報名】後，即可開始依網頁指示，循序完成線上報名程序。



STEP 1. 確認報名同意書

(請確認已了解考試規定及同意試務單位因試務需求蒐集個人資料。)

線上考試：如何線上報名 (4/11)

e-Learning

考試中心 | 報名中心 | 練習專區 | 個人區 | 訊息廣場

我的考試 | 如何報名 | 線上報名 | 我的報名紀錄 AM 09:52

確認報名同意書 → **選擇考試地點及梯次** → 填寫報名表 → 確認報名表 → 送出資料完成報名

• 選擇考試地點及梯次 •

頁次 1 ▼ | 第一頁 | 上一頁 | 下一頁 | 最後一頁 | 我的報名紀錄

我要報名	考試名稱	報名起迄日期	考試起迄日期	考試地點	報名人數限制
我要報名	(Demo用) 109年乙級考試(北區)	2020-05-14 到 2020-05-31	2020-06-01 09:00:00 到 2020-06-01 16:00:00	109年度北區	不限人數
我要報名	(Demo用) 109年乙級考試(南區)	2020-05-14 到 2020-05-31	2020-06-02 09:00:00 到 2020-06-02 16:00:00	109年度南區	不限人數

STEP 2. 選擇欲報名的場次

(請於確認考試級別、地區與考試日期後，
點選【我要報名】，報名該場次考試)

metrology-exam.bsmi.gov.tw 顯示

您確定要進行報名嗎

確定

取消

線上考試：如何線上報名 (5/11)



注意事項	欄位有備註**者為必填項目		
報考場次	(Demo用) 109年乙級考試(南區) (2020-06-02)		
** 姓名	<input type="text" value="杜量恆"/> 請填寫真實姓名		
** 個人照片	<div><input type="button" value="選擇檔案"/> FACE.png</div> 請上傳近1年內正面脫帽半身照。(圖片類型：gif、bmp、jpeg、png、pjpeg)		
** 身分證字號	<input type="text" value="A-"/>		
** 上傳證件照片	請於此處上傳身份證件正、反面照片。(圖片類型：gif、bmp、jpeg、png、pjpeg) 正面： <div><input type="button" value="選擇檔案"/> 未選擇任何檔案</div> 反面： <div><input type="button" value="選擇檔案"/> 未選擇任何檔案</div>		
** 出生年月日	<input type="text"/> 年(西元年) <input type="text" value="請選擇"/> 月 <input type="text" value="請選擇"/> 日		
** 學歷	<input type="checkbox"/> 國小 <input type="checkbox"/> 國中 <input type="checkbox"/> 高中(職) <input type="checkbox"/> 專科 <input type="checkbox"/> 大學 <input type="checkbox"/> 碩士 <input type="checkbox"/> 博士 <input type="checkbox"/> 其他		

STEP 3. 填寫報名表

(請再次確認報考場次後，填寫相關報名資料，個人近1年照片及身分證正、反面照片，請點選【選擇檔案】後，上傳相關圖檔。)

線上考試：如何線上報名 (6/11)

** 服務機關(全銜)	<input type="text"/>	電話 (公)	<input type="text" value="XX-XXXXXXX"/>
** 電話 (宅)	<input type="text" value="02-23963360"/>	** 行動電話	<input type="text" value="09xxxxxxxx"/>
** E-mail Address	<input type="text"/>		
** 通訊地址	<div>郵遞區號 <input type="text"/></div> <div><input type="text"/></div> <div>請填寫郵遞區號和地址</div>		
** 是否為身心障礙考試需要協助	<div>否 ▼</div>		
** 是否為重考	<div>請選擇 ▼</div>		
** 郵政劃撥繳費收據	<div>請於此處填寫郵政劃撥繳費相關資料(填報圖例(點選))</div> <div>郵局收據編碼(8碼) : <input type="text"/></div> <div>交易日期(年/月/日) : <input type="text"/></div> <div>交易局號代碼(6碼) : <input type="text"/></div> <div>報名費收據抬頭(可為個人姓名或公司名稱+統編，請敘明) : <input type="text"/></div>		

STEP 3. 填寫報名表 (續1)

(請確實填寫通訊方式，考試相關訊息皆將透過相關通訊資料聯繫傳送。)

(另如需申請身心障礙協助，請於選擇【是】選項後，上傳相關身心障礙手冊或學習障礙證明文件。)

線上考試：如何線上報名 (7/11)

要協助	
** 是否為重考	請選擇 ▼

【是】

已於民國 年繳費報名。
(說明：繳費後未合格者可免費報名後續連續2梯次考試)

**** 請勾選並上傳下列其中一項資格證件(上傳文件需與正本相符，如有偽造自負法律責任)。**

☒ 1. 公立或立案之私立高級中等或高級職業學校以上學校之畢業證書
選擇檔案 未選擇任何檔案

☐ 2. 高級中等或高級職業學校畢業程度之學力鑑定及格證書

☐ 3. 從事計量相關實務工作5年以上之工作證明書(格式下載)

【否】

STEP 3. 填寫報名表 (續2)

(如符合簡章重考資格，請於

「是否為重考」欄位選擇【是】，

並填入繳費報名年份)

(如非為重考，請於「是否為重考」欄位選擇【否】，並勾選1項資格證件後，上傳相關檔案。)

線上考試：如何線上報名 (8/11)

郵政劃撥繳費收據

請於此處填寫郵政劃撥繳費相關資料([填報圖例\(點選\)](#))

郵局收據編碼(8碼)： ①

交易日期(年/月/日)： ②

交易局號代碼(6碼)： ③

報名費收據抬頭(可為個人姓名或公司名稱+統編，請敘明)：

杜正有限公司，統編：12345678

STEP 3. 填寫報名表 (續3)

(請依郵政劃撥繳費收據，填寫相關資訊，
可點選「填報圖例」作為填報參考。)

(另請確實填寫所需收據之抬頭，可為個人姓名或公司名稱+統一編號，因收據一經開立後便無法更改，請協助確實填寫。)

郵政劃撥儲金存款收據

10488857
經濟部標準檢驗局

收款帳號戶名

\$ 1,200.00

存款金額

12345678 109/05/02 12:00:00

123456 1A5 596488

他人存款

電腦紀錄

郵局收款
章戳

經辦局收款章戳

① 郵局
收據編
碼(8碼)

③ 交易
局號代
碼(6碼)

② 交易日期
(年/月/日)

線上考試：如何線上報名 (9/11)



注意事項 欄位有備註**者為必填項目

報考場次 (Demo用) 109年乙級考試(南區) (2020-06-02)

**** 姓名** 杜量恆
請填寫真實姓名

**** 個人照片** 選擇檔案 | FACE.png
請上傳近1年內正面脫帽半身照。(圖片類型: gif、bmp、jpeg、png、pjpeg)

**** 身分證字號** A2266

**** 上傳證件照片**
請於此處上傳身份證件正面、反面照片。(圖片類型: gif、bmp、jpeg、png、pjpeg)
正面: 選擇檔案 | 身分證(正面).png
反面: 選擇檔案 | 身分證(反面).png

**** 出生年月日** 1980 年(西元年) 1 月 1 日

**** 學歷** ☐ 國小 ☐ 國中 ☐ 高中(職) ☐ 專科 ☐ 大學 ☐ 碩士 ☐ 博士 ☐ 其他

**** 服務機關(全銜)** 杜正有限公司 **電話 (公)** 02-23963360

**** 電話 (宅)** 02-23963360 **** 行動電話** 09xxxxxxx

**** E-mail Address** tiffar

**** 通訊地址** 100 台北市南海路20號7樓
請填寫郵遞區號和地址

**** 是否為身心障礙考試需要協助** 否

**** 是否為重考** 否

**** 請勾選並上傳下列其中一項資格證件(上傳文件需與正本相符，如有偽造自負法律責任)。**

☒ 1. 公立或立案之私立高級中等或高級職業學校以上學校之畢業證書
選擇檔案 | 畢業證書.pdf

☐ 2. 高級中等或高級職業學校畢業程度之學力鑑定及格證書

☐ 3. 從事計量相關實務工作5年以上之工作證明書(格式下載)

**** 郵政劃撥繳費收據**
請於此處填寫郵政劃撥繳費相關資料(填報圖例(點選))
郵局收據號碼(8碼): 12345678
交易日期(年/月/日): 109/05/02
交易局號代碼(6碼): 123456
報名費收據抬頭(可為個人姓名或公司名稱+統編，請敘明): 杜正有限公司, 統編: 12345678

確定 重新填寫

報考場次 (Demo用) 109年乙級考試(南區)(2020-06-02)

**** 姓名** 杜量恆

**** 個人照片**

**** 身分證字號** A2266

**** 身分證證件照片**
正面: 身分證(正面).png
反面: 身分證(反面).png
檢退

**** 出生年月日** 1980-1-1

**** 學歷** 大學

**** 服務機關(全銜)** 杜正有限公司 **電話 (公)** 02-23

**** 電話 (宅)** 02-23963360 **** 行動電話** 0987

**** E-mail Address** tiffany

**** 通訊地址** 100 台北市南海路20號7樓

**** 是否為身心障礙考試需要協助** 否

**** 是否為重考** 否

**** 須依勾選項目繳驗簽名切結之資格證件影本 (報考資格條件，請務必填寫)**

1. 公立或立案之私立高級中等或高級職業學校以上學校畢業
相關證明文件: 畢業證書.pdf 量恆

**** 郵政劃撥繳費收據**
郵局收據號碼(8碼): 12345678
交易日期(年/月/日): 109/05/02
交易局號代碼(6碼): 123456
報名費收據抬頭(可為個人姓名或公司名稱+統編，請敘明): 杜正有限公司, 統編: 12345678

確定 回上頁

STEP 3. 填寫報名表 (續4)

(填寫完畢後，可按下【確定】按鈕，此時畫面上會產出一份報名表提供您再檢視一次。)

(相關上傳檔案的檢視方式，為點選檢視後，系統會以新視窗方式顯示，並不影響原有報名視窗。)

線上考試：如何線上報名 (10/11)

報考場次	(Demo用) 109年乙級考試(南區)(2020-06-02)		
** 姓名	杜量恆		
** 個人照片			
** 身分證字號	A22		
** 身分證證件照片	正面：身分證(正面).png 反面：身分證(反面).png 檢視		
** 出生年月日	1980-1-1		
** 學歷	大學		
** 服務機關(全銜)	杜正有限公司	電話 (公)	02-
** 電話 (宅)	02-23963360	** 行動電話	098
** E-mail Address	tiffan		
** 通訊地址	100 台北市南海路20號7樓		
** 是否為身心障礙考試需要協助	否		
** 是否為重考	否		
** 須依勾選項目繳驗經簽名切結之資格證件影本 (報考資格條件，請務必填寫)			
1.公立或立案之私立高級中等或高級職業學校以上學校畢業 相關證明文件：畢業證書.pdf 檢視			
** 郵政劃撥繳費收據	郵局收據編號(8碼)：12345678 交易日期(年/月/日)：109/05/02 交易局號代碼(6碼)：123456 報名費收據抬頭(可為個人姓名或公司名稱+統編，請敘明) 杜正有限公司，統編：12345678		
		<input type="button" value="確定"/> <input type="button" value="回上頁"/>	

STEP4. 確認報名表

(如檢視後發現內容或檔案有誤，可點選【回上頁】按鈕，再回到報名表編輯畫面，重新修正。)

提醒您：

(1)回上頁後，所有上傳檔案會需要再重新上傳一次。

(2)如使用IE瀏覽器，可能因版本或設定問題，回上頁後，填報欄位可能須重新填寫。



線上考試：如何線上報名 (11/11)

報考場次	(Demo用) 109年乙級考試(南區)(2020-06-02)		
** 姓名	杜量恆		
** 個人照片			
** 身分證字號	A2		
** 身分證證件照片	正面：身分證(正面).png 反面：身分證(反面).png 檢視		
** 出生年月日	1980-1-1		
** 學歷	大學		
** 服務機關(全銜)	杜正有限公司	電話(公)	02-
** 電話(宅)	02-23963360	** 行動電話	09-
** E-mail Address	tiffar		
** 通訊地址	100 台北市南海路20號7樓		
** 是否為身心障礙考試需要協助	否		
** 是否為重考	否		
** 須依勾選項目繳驗經簽名切結之資格證件影本 (報考資格條件，請務必填寫)			
1.公立或立案之私立高級中等或高級職業學校以上學校畢業 相關證明文件：畢業證書.pdf 檢視			
** 郵政劃撥繳費收據	郵局收據編碼(8碼)：12345678 交易日期(年/月/日)：109/05/02 交易局號代碼(6碼)：123456 報名費收據抬頭(可為個人姓名或公司名稱+統編，請敘明) 杜正有限公司，統編：12345678		
		確定	回上頁

metrology-exam.bsmi.gov.tw 顯示

完成報名，系統將發送報名完成通知電郵。

注意：於報名期間截止後，將進行資料審查，屆時將無法於系統取消報名。



系統將以電郵傳送報名完成通知

確定

STEP 5.送出報名資料

(如檢視無誤後，請按下【確定】按鈕，此時畫面將會出現完成報名訊息，系統也會發送報名完成通知電郵，請確認是否收到通知電郵。)



返回
目錄

線上考試：查詢報名狀況 (1/3)

- ①【登入】系統後，如欲查詢乙級考試，請選擇頁籤【計量技術考試區(乙級)】或如欲查詢甲級考試，請選擇頁籤【計量技術考試區(甲級)】。

The screenshot displays the BSMI e-Learning system interface. On the left, a red box highlights the '會員登入' (Member Login) section, which includes fields for '請輸入帳號' (Please enter account) and '請輸入密碼' (Please enter password), along with '登入' (Login) and '忘記密碼' (Forgot password) buttons. Below this is a '請輸入關鍵字' (Please enter keyword) field and a '搜尋課程' (Search course) button. The main navigation bar at the top features the BSMI logo, the text '計量學習服務網' (Measurement Learning Service Network), and a timestamp '國家標準時間 2020/05/15 13:35:15'. The central area shows the 'e-Learning' header and a navigation menu with tabs for '個人區' (Personal Area), '計量技術考試區(乙級)' (Measurement Technology Exam Area (Grade B)), '計量技術考試區(甲級)' (Measurement Technology Exam Area (Grade A)), and '公共廣場' (Public Plaza). The '計量技術考試區(乙級)' and '計量技術考試區(甲級)' tabs are highlighted with red boxes and labeled with yellow and green callouts respectively: '乙級考試報名/查詢' (Grade B Exam Registration/Query) and '甲級考試報名/查詢' (Grade A Exam Registration/Query). Below the navigation bar, there is a section for '我的課程' (My Courses) with a dropdown menu, and a list of courses under the '我的最愛' (My Favorites) tab. The courses listed are '108年國際單位SI新標準建置成果及服務說明會', '水量計相關國際規範', and '2019年世界計量日-國際計量發展趨勢論壇'. A table at the bottom shows the status of these courses, including columns for '開始上課' (Start Class), '截止上課' (End Class), '新佈告' (New Notice), '未繳作業' (Unsubmitted Assignment), and '未寫' (Unwritten).

課程名稱	開始上課	截止上課	新佈告	未繳作業	未寫
108年國際單位SI新標準建置成果及服務說明會	即日起	無限期	0	0	
水量計相關國際規範	即日起	無限期	0	0	
2019年世界計量日-國際計量發展趨勢論壇	即日起	無限期	0	0	

線上考試：查詢報名狀況 (2/3)

②進入乙級(或甲級)考試區後，請選擇頁籤【報名中心】。

The screenshot displays the 'e-Learning' system interface. The top navigation bar includes tabs for '考試中心' (Exam Center), '報名中心' (Registration Center), '練習專區' (Practice Area), '個人區' (Personal Area), and '訊息廣場' (Message Plaza). The '報名中心' tab is highlighted with a red box. Below the navigation bar, the '我的考試' (My Exams) section shows a dropdown menu and links to '我的考試中心' and '我的考試'. The main content area displays user login information, including the test account, login frequency (15th time), last login IP (117.56.181.49), last login time (2020-05-18 09:14:17), and total site time (01 hour 01 min 26 sec). A calendar widget shows the date 2020年05月18日. A '最新考試消息' (Latest Exam News) section lists upcoming exams for 106th degree North, Central, and South regions. A '我的考試' (My Exams) section is also visible at the bottom.

e-Learning

考試中心 報名中心 練習專區 個人區 訊息廣場

我的考試 ▼ | 我的考試中心 | 我的考試

AM 09:26

▶ 測試用帳號測試用帳號，這是您第 15 次進入這裡
▶ 上次來自於：117.56.181.49

▶ 上次進入時間是：2020-05-18 09:14:17
▶ 上站累積的時間是：01 小時 01 分 26 秒

• 個人行事曆

2020年05月份

日	一	二	三	四	五	六
					1	2
3	4	5	6	7	8	9
10	11	12	13	14	15	16
17	18	19	20	21	22	23
24	25	26	27	28	29	30
31						

• 最新考試消息

- 106年度北區/(106年度北區)乙級計量技術人員考試
- 106年度北區/(106年度北區)乙級計量技術人員考試--第一場次
- 106年度北區/(106年度北區)乙級計量技術人員考試--第二場次
- 106年度中區/(106年度中區)乙級計量技術人員考試--第一場次
- 106年度南區/(106年度南區)乙級計量技術人員考試--第一場次

• 我的考試

※可能因瀏覽器設定或版本等因素，會跳出新的網頁視窗，此時可略過(或關閉)該新網頁視窗。

線上考試：查詢報名狀況 (3/3)

③選擇【我的報名紀錄】後，即可查詢報名情形。

<div> <div>我的考試</div> <div>考試中心</div> <div>報名中心</div> <div>練習專區</div> <div>個人區</div> <div>訊息廣場</div> </div>									
<div> <div>我的考試</div> <div>如何報名</div> <div>線上報名</div> <div>我的報名紀錄</div> </div> <div>PM 02:08</div>									
<div> <div>我的報名紀錄</div> <div> <div>頁次 1</div> <div>第一頁</div> <div>上一頁</div> <div>下一頁</div> <div>最後一頁</div> <div>回我的考試</div> </div> </div>									
取消報名	報名序號	報名時間	考試名稱	考試起迄時間	考試地點	我的報名資料	身份證件	身障證明	
取消報名	1589781597	2020-05-18 13:59:57	(Demo用) 109年乙級考試(南區)	2020-06-01 00:00:00 2020-06-01 00:00:00					

報名截止前，仍可選擇【取消報名】按鈕，報名截止後，便無法再透過系統取消報名。

是否繳費	是否核定
尚待確認 (報名截止後進行入帳查對)	尚未通過 (報名截止後開始審查)

報名截止後，試務單位將會進行資料審查，並就審查結果更新「是否繳費」及「是否核定」等欄位資訊，如有補件等需要，試務單位將再聯繫您補送相關資料。

線上考試：如何考試^(1/4)

- ①【登入】系統後，選擇【計量技術考試區(乙級)】或【計量技術考試區(甲級)】，再於【考試中心】點選「我的考試」會出現所報名的考試，再點選【開始考試】可進入測驗區。



The screenshot displays the e-Learning system interface. The top navigation bar includes tabs for '個人區', '計量技術考試區(乙級)', '計量技術考試區(甲級)', and '公共廣場'. The '我的考試' link is highlighted in the '我的最愛' section. The '我的考試' link is also highlighted in the '我的考試中心' section. The '開始考試' button is highlighted in the '我的考試' section. The '開始考試' button is also highlighted in the '我的考試' section.

考試名稱	考試時間	考試地點	啟動考試	考試成績
(106年度)計量技術人員考試			開始考試	20

線上考試：如何考試^(2/4)

②準備進行測驗：可在此確認試卷總分、總題數、計分方式、考試時間、教師的叮嚀及各項考試規則，再點選【開始作答】。

準備進行測驗

?

您好，請詳細閱讀以下作答注意事項後開始作答。若不馬上作答，可按「下次再來」離開。

測驗名稱：	(106年度)計量技術人員考試
總分	100分
總題數	70題
考試時間	60分
翻頁控制	不限制
視窗控制	不限制
逾時處理	自動交卷
作答說明/師長叮嚀	

開始作答

下次再來

線上考試：如何考試(3/4)

③進入測驗環境，右上角開始倒數計算測驗時間，考生需於規定時間內完成試題作答，並按下【送出答案，結束測驗】按鈕。

	<p>當進行不確定度評估時，待測物可重複量測5次，請問計算樣本標準差之自由度應為</p> <ol style="list-style-type: none">1. <input type="radio"/> 52. <input type="radio"/> 43. <input type="radio"/> 34. <input checked="" type="radio"/> 1	<div>帳號 <input type="text"/></div> <div>姓名 <input type="text"/></div> <div>剩下時間 53:06</div> <div>儲存本頁答案</div>
單選 配分：[1.5]	<p>69.</p> <p>以電子天平秤重為例，下列對量測不確定度單位之描述，何者正確？</p> <ol style="list-style-type: none">1. <input type="radio"/> 標準不確定度之單位與受測量之單位相同2. <input type="radio"/> 標準不確定度之單位與受測量之單位不相同3. <input type="radio"/> 相對組合標準不確定度之單位與受測量之單位相同4. <input checked="" type="radio"/> 相對擴充不確定度之單位與受測量之單位相同	
單選 配分：[1.5]	<p>70.</p> <p>目前國際上公認之量測不確定度表示法的指引是下列哪一份？</p> <ol style="list-style-type: none">1. <input type="radio"/> ISO Guide 252. <input checked="" type="radio"/> ISO/IEC 170253. <input type="radio"/> ISO/IEC Guide 98-3:2008 (GUM 1995)4. <input type="radio"/> ISO/IEC 17043	

翻上頁

送出答案，結束測驗

線上考試：如何考試^(4/4)

④當測驗成績公布時，試卷名稱後方會出現【查看得分】按鈕，可點選進入查看測驗結果。

測驗次別 ?

總分 = 26.5
及格標準 = 70
評量結果 = 不及格
此為電腦閱卷之自動計分。實際得分以教師公佈之正式分數為準。



查看第 7 次結果





試卷內容

☒ 標準答案 ☐ 學生答案

配分：[1.0] ✓
得分：1.0

1. 題目為：

檢查合格印證之式樣為「」字正方形，「」字線條與間隙之比例為一比一。

1.  
2.  



線上考試：練習模擬試題(1/2)

①【登入】系統後，選擇【計量技術考試區(乙級)】，再進入【練習專區】，勾選開放使用的模擬試題後，按下「送出勾選項目」按鈕，網頁顯示成功加入。

The screenshot displays the 'e-Learning' system interface. The top navigation bar includes '個人區' (Personal Area), '計量技術考試區(乙級)' (Measurement Technology Exam Area (Grade 2)), '計量技術考試區(甲級)' (Measurement Technology Exam Area (Grade 1)), and '公共廣場' (Public Plaza). The left sidebar shows '我的課程' (My Courses) and '計量學習服務網' (Measurement Learning Service Network). The main content area is titled '練習考試列表' (Practice Exam List) and shows a table of exam items. The table has columns for '考試名稱' (Exam Name) and '報名日期' (Registration Date). The row for '[模擬試題](108年度)乙級計量技' is selected, and the '送出勾選項目' (Send Selected Items) button is highlighted. A confirmation message box is displayed on the right, stating 'metrology-exam.bsmi.gov.tw 顯示 加入練習考試列表成功' (metrology-exam.bsmi.gov.tw Display Add to Practice Exam List Success) with a '確定' (Confirm) button.

個人區 計量技術考試區(乙級) 計量技術考試區(甲級) 公共廣場

我的課程

計量學習服務網

計量學

度量衡行政與法規

考試中心 報名中心 練習專區 個人區 訊息廣場

Wisdom Master Pro v2.0

考試名稱： 輸入考試名稱關鍵字 搜尋

全消 頁次： 全部 首頁 上頁 下頁 末页 送出勾選項目

考試名稱	報名日期
[模擬試題](109年度)乙級計量技	從 2020-06 到 2020-09
[模擬試題](108年度)乙級計量技	從 2019-05 到 2020-07

送出勾選項目

metrology-exam.bsmi.gov.tw 顯示 加入練習考試列表成功

確定

線上考試：練習模擬試題(2/2)

②模擬試題加入成功後，即可在網頁左上方【我的考試】下拉式選單看到所選的模擬試題，進入後，即可於啟動考試區選擇「開始考試」按鈕，並進行線上考試(模擬)。

The screenshot displays the e-Learning system interface. At the top left, there is a dropdown menu labeled "我的考試" (My Exams) with a downward arrow. Below it, the selected exam is shown: "[模擬試題](108年度)乙級計量技術人員考試". A red box highlights this selection. A red arrow originates from this box and points to the "開始考試" (Start Exam) button in the exam details table below.

The interface also features a navigation bar with the following tabs: 考試中心 (Exam Center), 報名中心 (Registration Center), 練習專區 (Practice Area), 個人區 (Personal Area), and 訊息廣場 (Message Plaza). Below the navigation bar, there is a section for the selected exam, showing the exam name, time, location, and the "啟動考試" (Start Exam) button, which is highlighted with a red box. The exam name is "(108年度)計量技術人員考試--模擬試題 (練習用)".

考試名稱	考試時間	考試地點	啟動考試	考試成績
(108年度)計量技術人員考試--模擬試題 (練習用)			開始考試	

模擬試題考試方式請參見[如何考試介紹](#)



返回
目錄

計量學習服務網

系統操作手冊

客服專線：(02)6608-8668#5